

パソコン、携帯
どちらでもOK!

いつでも簡単に
予約できます。

使いやすさにこだわりました!!

利用までの簡単ステップ!

- 1 下のアクセス先を携帯電話やパソコン(お気に入り)に登録。
- 2 初回アクセス時にパスワードを変更して利用スタート。
- 3 予約の確認・欠席などをおこない、完了したら最後にログアウトで利用終了します。
- 4 次回からは登録済みアドレスを呼出して簡単ログイン。

いつでもどこでも、便利!

- 1 24時間・365日ご利用いただけます。
- 2 見やすい画面で予約・振替もラクラク操作。
- 3 クラスの空き状況、振替可能なレッスンがすぐ分かる。

アクセス先はこちら



<https://jpn.lan.jp/longwood/sp/>



【QRコード】

振替・予約システムのご利用について

ご自宅のパソコンや携帯電話から予約の欠席・振替等がおこなえます。

■アクセスについて

ご利用いただくためには「コード番号」と「パスワード」が必要です。

■予約のキャンセル(欠席)のご連絡について

本システムで24時間いつでもお手続きしていただけます。

ただし、スクールルールにもとづく欠席連絡締切時刻(レッスン開始時間30分前)を過ぎての欠席操作はおこなえませんのでご注意ください。

■別のクラスへの振替予約について

レッスンの時間帯や担当コーチからも振替先を選べます。

また、定員の空きがわずかのクラスに対して複数の方が同時に予約操作をされている場合があります。システムをログアウトする前にご自分の予約が受付されているか「予約状況」の確認をおこなってください。

Eメールの登録をしていただけるとメールが届きます。

■各種届出内容の変更

スクールへ届出されている事項(住所、連絡先など)に変更がある場合、すみやかにフロントまでお申し出ください。

■退会後のシステム利用について

お客様がスクールに入会されている間ご利用いただけます。

退会されますとシステムのご利用ができなくなります。

その他、ご不明な点がございましたらお気軽にフロントまでお問合せください。

はじめてシステムにログインをする

- 1 ログインID と初期パスワードを入力し、ログインをタップ。

ログイン画面

■ 管理者からのお知らせ

ログインID

パスワード

ログイン

☐ 次回から自動ログイン

- 2 スクール名と氏名を確認し、間違いがなければ「はい」をタップ。

山田 太郎様

MENU

氏名確認

〇〇テニススクール

山田太郎様 ですね。

はい

いいえ、違います

- 3 好きなパスワードを入力し「実行」をタップ。

山田 太郎様

〇〇テニススクール

パスワード変更

■ パスワード変更

■ 新パスワード

■ 再入力(確認用)

実行

ログインパスワードを変更します。
「パスワード」は数字のみで4桁以上(桁まで)です。
※同じ数字の羅列は使えません。

- 4 パスワードが変更され、ログイン完了。

山田 太郎様

〇〇テニススクール

パスワード変更

パスワードを変更しました。

■ レッソンの残り

カッコ内は有効期限です

■5月期 月 16:00 中級 高山 1枚(6/30迄)

■ 本日レッスンの中止情報

中止の情報はありません。

■ 在籍レッスン

月 16:00 中級

■ 現在のポイント

現在のポイント : 0ポイント

メール設定

- 1 システムにログインした後、画面右上の「MENU」をタップ。



- 2 「メール設定」をタップ。



- 3 メールアドレスを記入欄に入力し「更新」をタップ。



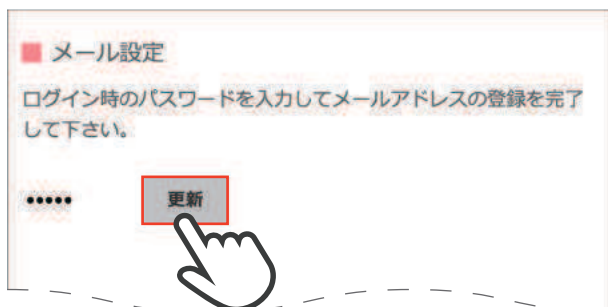
※メールの受取設定は、メールアドレスを登録した後、設定可能です。

メール設定

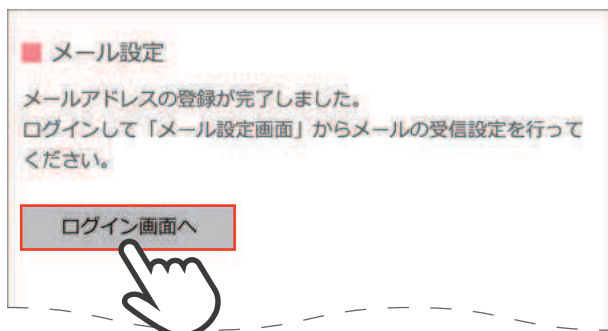
- 4 設定したメールアドレスに届いた URL にアクセス。



- 5 ログイン時のパスワードを入力し「更新」をタップ。



- 6 「メールアドレスの登録が完了しました」を確認。「ログイン画面へ」をタップ。



メール設定

- 1 システムにログインした後、画面右上の「MENU」をタップ。



- 2 「メール設定」をタップ。



- 3 メールアドレスを記入欄に入力し「更新」をタップ。



- 4 「更新しました」を確認。



※メールの受取設定は、メールアドレスを登録した後、設定可能です。

メール設定

5 該当する箇所をチェックをつけ「更新」をタップ。

The screenshot shows a mobile app interface for email settings. At the top, there's a red header bar and a grey navigation bar with a user icon, the name '山田 太郎様', and the school name '〇〇テニススクール'. Below this is a green bar with the title 'メール設定'. The settings are divided into two sections: 'パソコン' (PC) and '携帯' (Mobile). Each section has a 'メールアドレス:' label, a text input field containing 'abc@sample.com' for PC and 'def@sample.com' for mobile, and a '再入力:' label with an empty text input field. Below each input field are two checkboxes, both of which are checked: '受信メールを受取る' (Receive incoming mail) and 'お知らせメールを受取る' (Receive notification mail). At the bottom left of the settings area, there is a red button labeled '更新' (Update). A hand icon is shown tapping this button. Red dashed lines and red arrowheads point to the '更新' button and the checkboxes.

6 「更新しました」を確認。

This screenshot shows the same email settings screen as the previous one, but with a confirmation message. A red banner at the top left of the settings area displays the text '更新しました' (Updated) in white. The rest of the screen, including the navigation bar, title bar, and input fields, remains the same as in the previous screenshot. A red dashed line and red arrowheads point to the '更新しました' message.

振替予約・欠席の取消

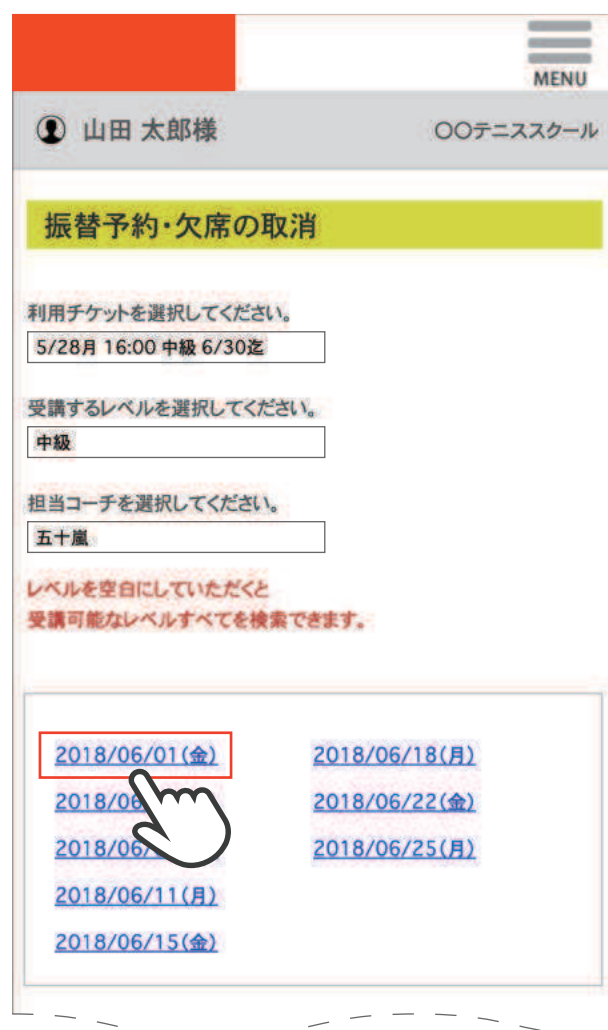
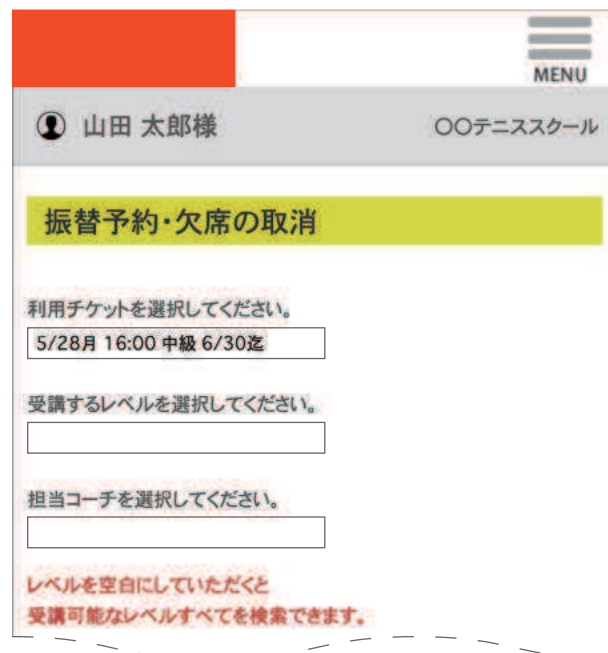
- 1 システムにログインした後、画面右上の「MENU」をタップ。



- 2 「振替予約・欠席の取消」をタップ。



- 3 利用チケット、受講レベル、担当コーチを選び、希望日をタップ。



振替予約・欠席の取消

- 4 日付と時間を確認して、間違いがなければ「予約する」をタップ。

MENU

山田 太郎様 ○○テニススクール

振替予約・欠席の取消

■ 予約レッスン選択

利用チケット

5/28月 16:00 中級 6/30迄

日付

6/1(金)

受講を希望するレッスンを選択して下さい。

予約	時間	レベル	空き人数	コート	コーチ
予約する	09:00	中級	10人		五十嵐

予約の受付は、レッスン開始時刻の0分前までです。
送信中に締切時刻を過ぎてしまった場合は、予約ができませんのであらかじめご了承ください。

- 5 振替予約の内容を確認して、問題がなければ「レッスンを予約する」をタップ。

MENU

山田 太郎様 ○○テニススクール

振替予約・欠席の取消

■ レッスン予約の確認

利用チケット

5/28月 16:00 中級 6/30迄

日付	時間	レベル	空き人数	コート	コーチ
6/1(金)	09:00	中級	10人		五十嵐

レッスンを予約する

- 6 振替予約の内容が表示され、レッスンの予約完了。

MENU

山田 太郎様 ○○テニススクール

振替予約・欠席の取消

■ レッスン予約の完了

このレッスンに予約しました。

利用チケット

5/28月 16:00 中級 6/30迄

日付	時間	レベル	空き人数	コート	コーチ
6/1(金)	09:00	中級	9人		五十嵐

戻る

■ レッスンの残り

カッコ内は有効期限です

■5月期 月 16:00 中級 高山 1枚(6/30迄)

■ 本日レッスンの中止情報

中止の情報はありません。

■ 在籍レッスン

月 16:00 中級

■ 現在のポイント

現在のポイント：0ポイント

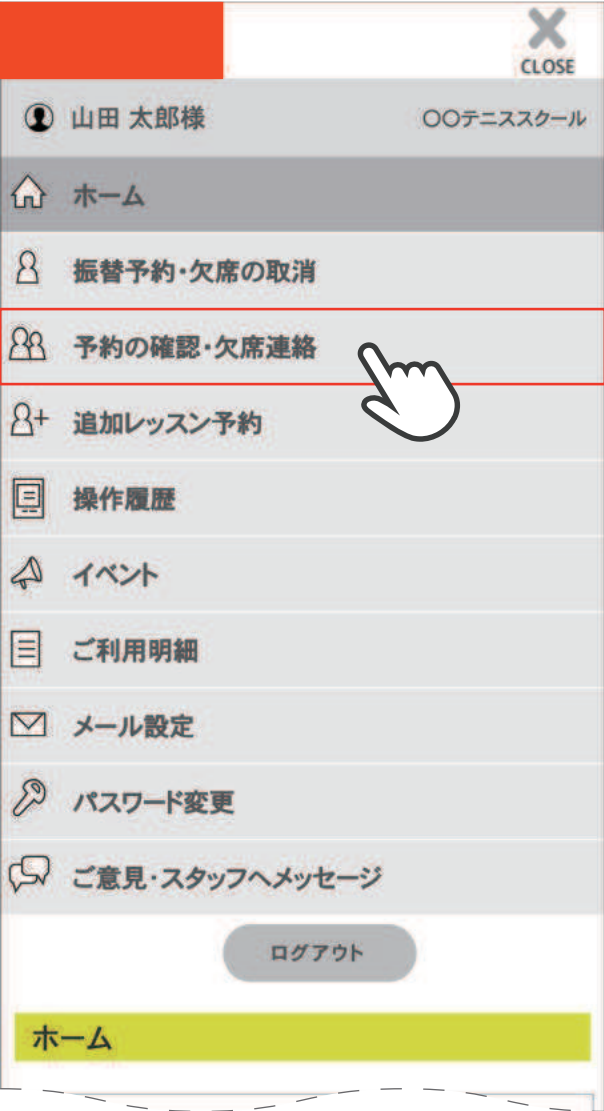
日本語

予約の確認・欠席連絡

- 1 システムにログインした後、画面右上の「MENU」をタップ。



- 2 「予約の確認・欠席連絡」をタップ。



- 3 予約の確認をした後、欠席したい場合は日付の横の「欠席連絡」をタップ。



予約の確認・欠席連絡

4 日付と時間を確認し、間違いがなければ「レッスンを欠席する」をタップ。

MENU

山田 太郎様

〇〇テニススクール

予約の確認・欠席連絡

■ レッスン予約の取消確認

利用チケット

5/28月 16:00 中級 6/30迄

日付	時間	レベル	空き人数	コート	コーチ	レッスン種類
5/28(月)	16:00	中級	9人		高山	在籍

レッスンを欠席する

欠席連絡のレッスンはレッスン開始時刻の30分前までです。
(キャンセル待ちの予約はレッスン開始時刻の0分前までです。)
送信中に締切時刻を過ぎてしまった場合、欠席・取消ができませんのでご了承ください。
このレッスン予約を取消される場合は、
「レッスンを欠席する」ボタンをクリックしてください。

戻る

■ レッスンの残り

カッコ内は有効期限です

■5月期 月 16:00 中級 高山 1枚(6/30迄)

■ 本日レッスンの中止情報

中止の情報はありません。

■ 在籍レッスン

月 16:00 中級

■ 現在のポイント

現在のポイント：0ポイント

5 レッスンの取消内容が表示され、欠席連絡完了。

MENU

山田 太郎様

〇〇テニススクール

予約の確認・欠席連絡

■ レッスン予約の取消完了

利用チケット

5/28月 16:00 中級 6/30迄

日付	時間	レベル	空き人数	コート	コーチ	レッスン種類
5/28(月)	16:00	中級	10人		高山	在籍

このレッスンを取消しました。

戻る

■ レッスンの残り

カッコ内は有効期限です

■5月期 月 16:00 中級 高山 2枚(6/30迄)

■ 本日レッスンの中止情報

中止の情報はありません。

■ 在籍レッスン

月 16:00 中級

■ 現在のポイント

現在のポイント：0ポイント

追加レッスン予約

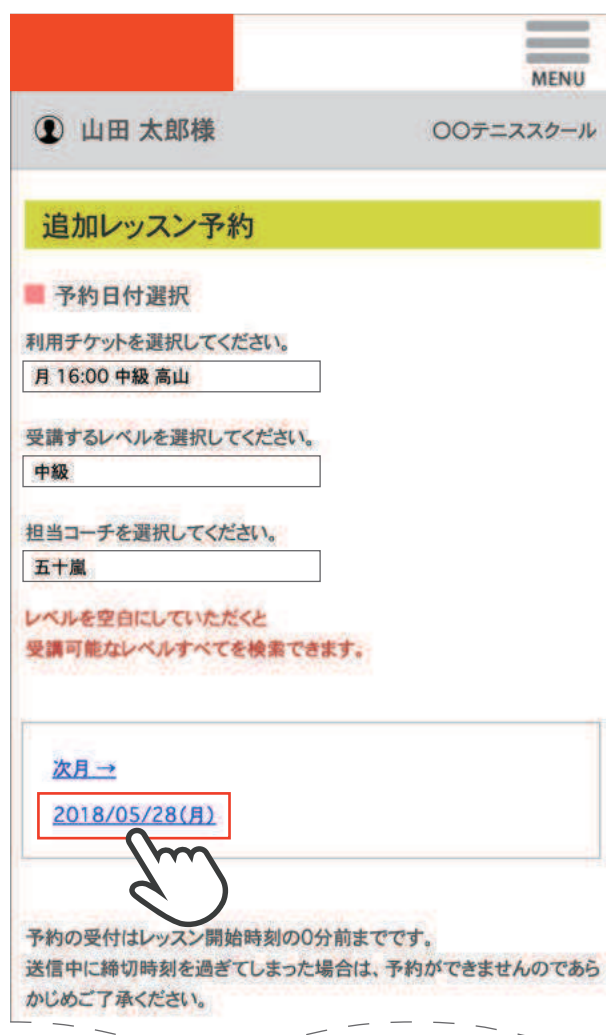
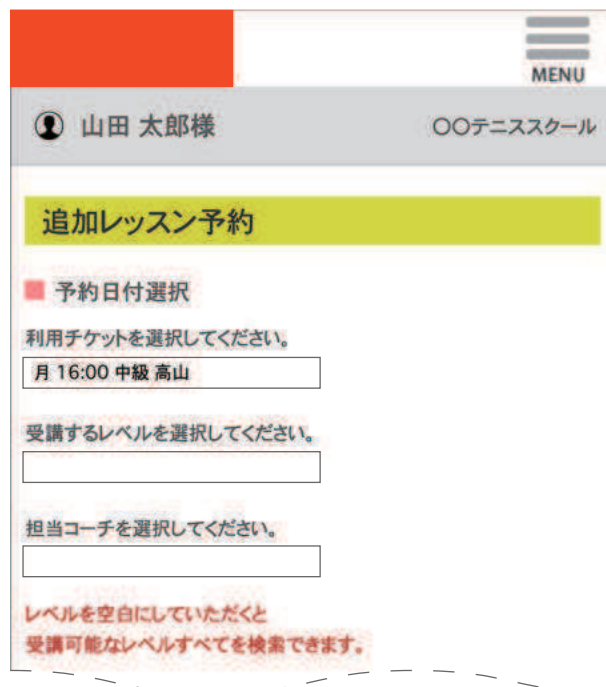
- 1 システムにログインした後、画面右上の「MENU」をタップ。



- 2 「追加レッスン予約」をタップ。



- 3 利用チケット、受講レベル、担当コーチを選び、希望日をタップ。



追加レッスン予約

4 日付と時間を確認し、間違いがなければ「予約する」をタップ。

MENU

山田 太郎様 ○○テニススクール

追加レッスン予約

追加予約レッスン選択

利用チケット

月 16:00 中級 高山

日付

5/28(月)

受講を希望するレッスンを選択して下さい。

予約	時間	レベル	空き人数	コート	コーチ
予約する	11:00	中級	10人		五十嵐

予約の受付はレッスン開始時刻の0分前までです。
送信中に締切時刻を過ぎてしまった場合は、予約ができませんのであらかじめご了承ください。

5 赤文字の箇所を確認し、問題がなければ「追加レッスンを予約する」をタップ。

MENU

山田 太郎様 ○○テニススクール

追加レッスン予約

追加レッスン予約の確認

このレッスンを予約すると
追加レッスン料金 2160円がかかります。

利用チケット

月 16:00 中級 高山

日付	時間	レベル	空き人数	コート	コーチ
5/28(月)	11:00	中級	10人		五十嵐

追加レッスンを予約する

6 追加レッスンの内容が表示され、追加レッスン予約完了。

MENU

山田 太郎様 ○○テニススクール

追加レッスン予約

追加レッスン予約の完了

利用チケット

月 16:00 中級 高山

日付	時間	レベル	空き人数	コート	コーチ
5/28(月)	11:00	中級	9人		五十嵐

このレッスンに追加予約しました。

戻る

レッスンの残り
カッコ内は有効期限です
■5月期 月 16:00 中級 高山 2枚(6/30迄)

本日レッスンの中止情報
中止の情報はありません。

在籍レッスン
月 16:00 中級

現在のポイント
現在のポイント：0ポイント

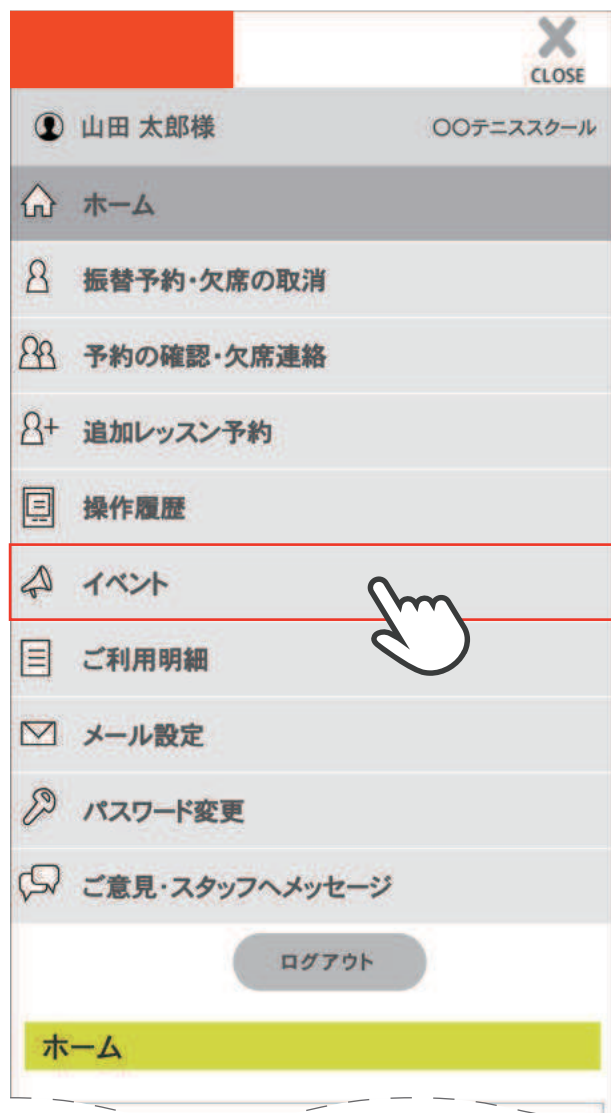
日本語

イベント

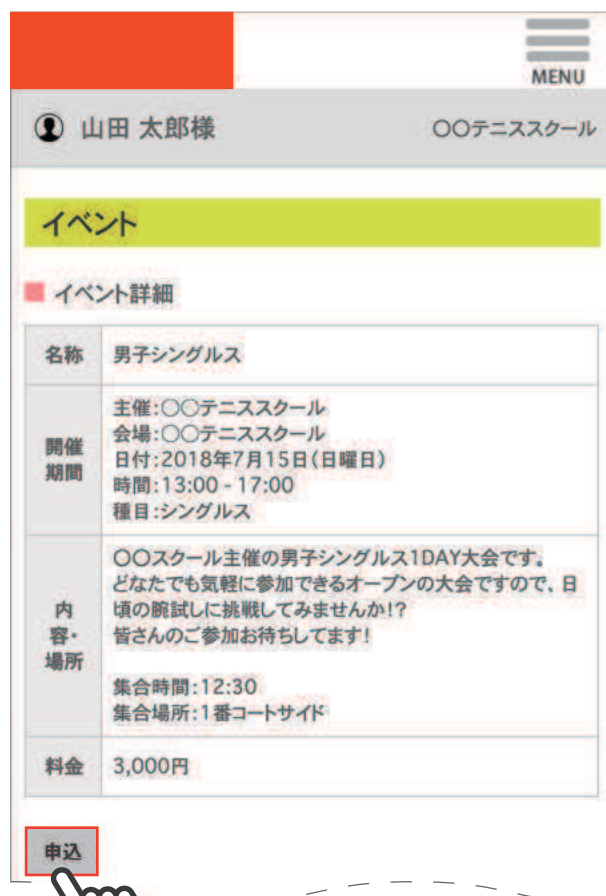
- 1 システムにログインした後、画面右上の「MENU」をタップ。



- 2 「イベント」をタップ。



- 3 「イベント名」をタップし詳細を確認。
参加希望であれば「申込」をタップ。



イベント

4 イベント内容を確認し、記入欄に入力。
「次へ」をタップ。

MENU

山田 太郎様 ○○テニススクール

イベント

■ イベント申込

名称	男子シングルス
開催期間	主催:○○テニススクール 会場:○○テニススクール 日付:2018年7月15日(日曜日) 時間:13:00 - 17:00 種目:シングルス
内容・場所	○○スクール主催の男子シングルス1DAY大会です。 どなたでも気軽に参加できるオープンの大会ですの で、日頃の腕試しに挑戦してみませんか!? 皆様のご参加お待ちしております! 集合時間:12:30 集合場所:1番コートサイド
所属	○○テニススクール
料金	3,000円
支払い方法	<input checked="" type="radio"/> 現金
コメント	当日はよろしくお願いします!

次へ

支払方法として「次へ」ボタンをクリックしてください。

戻る

5 申込内容に間違いがなければ「OK」を
タップし、申込完了。

MENU

山田 太郎様 ○○テニススクール

イベント

■ イベント申込の確認

名称	男子シングルス
開催期間	主催:○○テニススクール 会場:○○テニススクール 日付:2018年7月15日(日曜日) 時間:13:00 - 17:00 種目:シングルス
内容・場所	○○スクール主催の男子シングルス1DAY大会です。 どなたでも気軽に参加できるオープンの大会ですので、日 頃の腕試しに挑戦してみませんか!? 皆様のご参加お待ちしております! 集合時間:12:30 集合場所:1番コートサイド
所属	○○テニススクール
料金	3,000円
コメント	当日はよろしくお願いします!

OK キャンセル